الوضع الحالي لقطاع التعليم العام

الإطار العام للاستراتيجية الوطنية للتربية والتعليم

المحاور والبرامج المقترحة

آلية التنفيذ وفرق العمل

مصادر التمويل المقترحة

ملحق: إحصائيات قطاع التعليم العام

سيتم تنفيذ البرامج عبر فرق عمل (working groups) مؤلفة من أخصائيين تربويين وأفراد من الإدارات المعنية

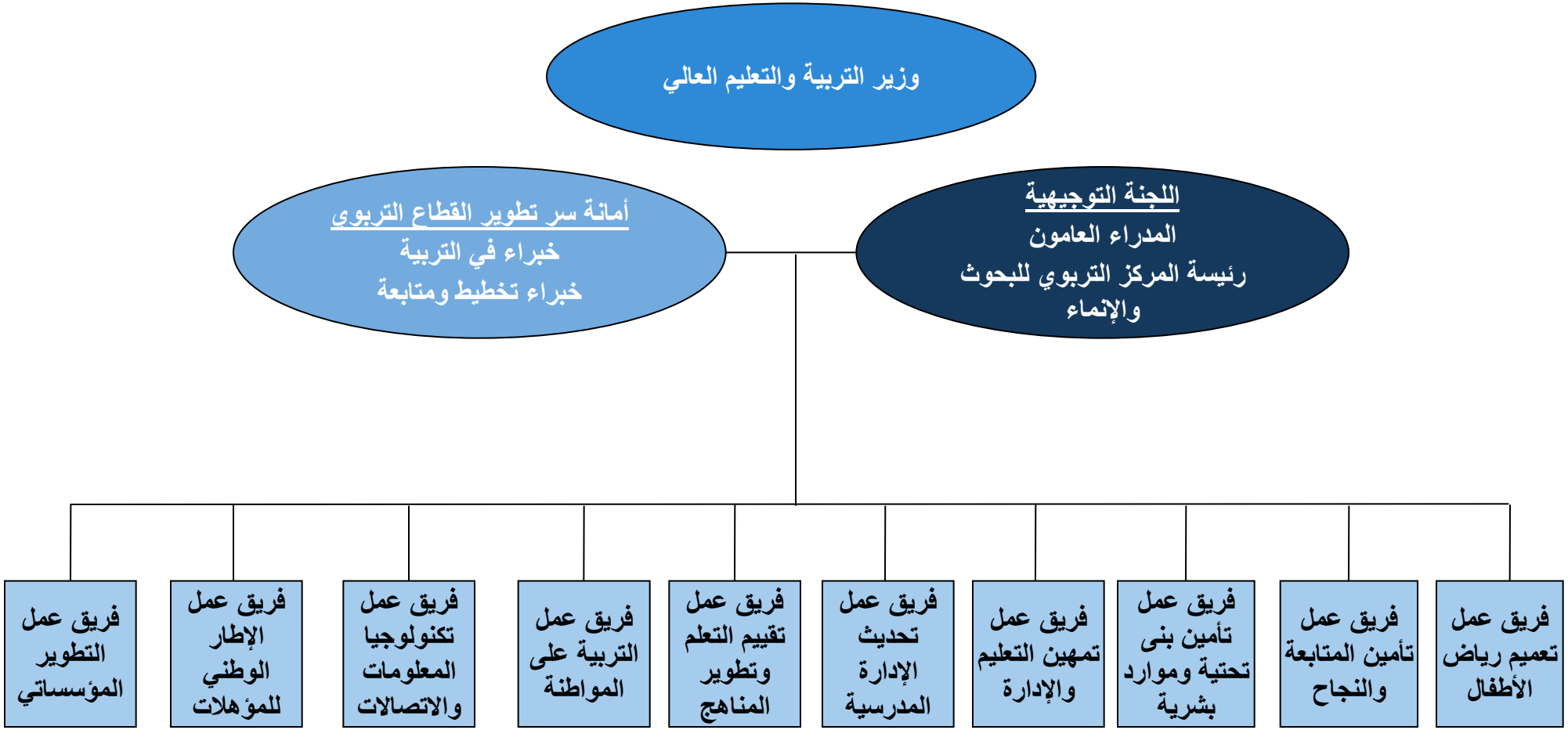

فرق تنفيذ المشاريع: خبراء في التربية وأفراد من الادارات المعنية

الوضع الحالي لقطاع التعليم العام

الإطار العام للاستراتيجية الوطنية للتربية والتعليم

المحاور والبرامج المقترحة

آلية التنفيذ وفرق العمل

مصادر التمويل المقترحة

ملحق: إحصائيات قطاع التعليم العام

تمويل برامج تطوير التعليم العام

		الجهات الممولة
القيمة الاجمالية المتوقعة	102 مليون دولار	•مؤسسات ودول مانحة
القيمة المعقودة في موازنة وزارة التربية	20 مليون دولار	•الموازنة العامة/ سنوياً
القيمة المطلوبة لاستكمال البرامج	60 مليون دولار	•غير متوفر
كلفة البرامج لخمس سنوات	262 مليون دولار	

الوضع الحالي لقطاع التعليم العام

الإطار العام للاستراتيجية الوطنية للتربية والتعليم

المحاور والبرامج المقترحة

آلية التنفيذ وفرق العمل

مصادر التمويل المقترحة

ملحق: إحصائيات قطاع التعليم العام

نتائج TIMSS 2007 في الرياضيات لتلاميذ الصف الثامن

التصنيف	الدولة (المعدل)
1	Chinese Taipei (598)
2	Korea, Rep. of (597)
3	Singapore (593)
4	Hong Kong SAR (572)
5	Japan (570)
6	Hungary (517)
7	England (513)
8	Russian Federation (512)
9	United States (508)
10	Lithuania (506)
11	Czech Republic (504)
12	Slovenia (501)
13	Armenia (499)
14	Australia (496)
15	Sweden (491)
16	Malta (488)

التصنيف	الدولة (المعدل)
17	Scotland (487)
18	Serbia (486)
19	Italy (480)
20	Malaysia (474)
21	Norway (469)
22	Cyprus (465)
23	Bulgaria (464)
24	Israel (463)
25	Ukraine (462)
26	Romania (461)
27	Bosnia and Herzegovina (456)
28	Lebanon (449)
29	Thailand (441)
30	Turkey (432)
31	Jordan (427)
32	Tunisia (420)

التصنيف	الدولة (المعدل)
33	Georgia (410)
34	Iran, Islamic Rep. of (403)
35	Bahrain (398)
36	Indonesia (397)
37	Syrian Arab Republic (395)
38	Egypt (391)
39	Algeria (387)
40	Colombia (380)
41	Oman (372)
42	Palestine (367)
43	Botswana (364)
44	Kuwait (354)
45	El Salvador (340)
46	Saudi Arabia (329)
47	Ghana (309)
48	Qatar (307)

لبنان — الدول العربية

ملاحظة: التصنيف من 48 دولة مشتركة
المصدر: TIMSS 2007

نتائج TIMSS 2007 في العلوم لتلاميذ الصف الثامن

التصنيف	الدولة (المعدل)
1	Singapore (567)
2	Chinese Taipei (561)
3	Japan (554)
4	Korea, Rep. of (553)
5	England (542)
6	Hungary (539)
7	Czech Republic (539)
8	Slovenia (538)
9	Hong Kong SAR (530)
10	Russian Federation (530)
11	United States (520)
12	Lithuania (519)
13	Australia (515)
14	Sweden (511)
15	Scotland (496)
16	Italy (495)

التصنيف	الدولة (المعدل)
17	Armenia (488)
18	Norway (487)
19	Ukraine (485)
20	Jordan (482)
21	Malaysia (471)
22	Thailand (471)
23	Serbia (470)
24	Bulgaria (470)
25	Israel (468)
26	Bahrain (467)
27	Bosnia (466)
28	Romania (462)
29	Iran, Islamic Rep. of (459)
30	Malta (457)
31	Turkey (454)
32	Syrian Arab Republic (452)

التصنيف	الدولة (المعدل)
33	Cyprus (452)
34	Tunisia (445)
35	Indonesia (427)
36	Oman (423)
37	Georgia2 (421)
38	Kuwait6 (418)
39	Colombia (417)
40	Lebanon (414)
41	Egypt (408)
42	Algeria (408)
43	Palestine (404)
44	Saudi Arabia (403)
45	El Salvador (387)
46	Botswana (355)
47	Qatar (319)
48	Ghana (303)

لبنان — الدول العربية

ملاحظة: التصنيف من 48 دولة مشتركة
المصدر: TIMSS 2007

إجمالي التلاميذ بحسب قطاعات التعليم 2007-2008

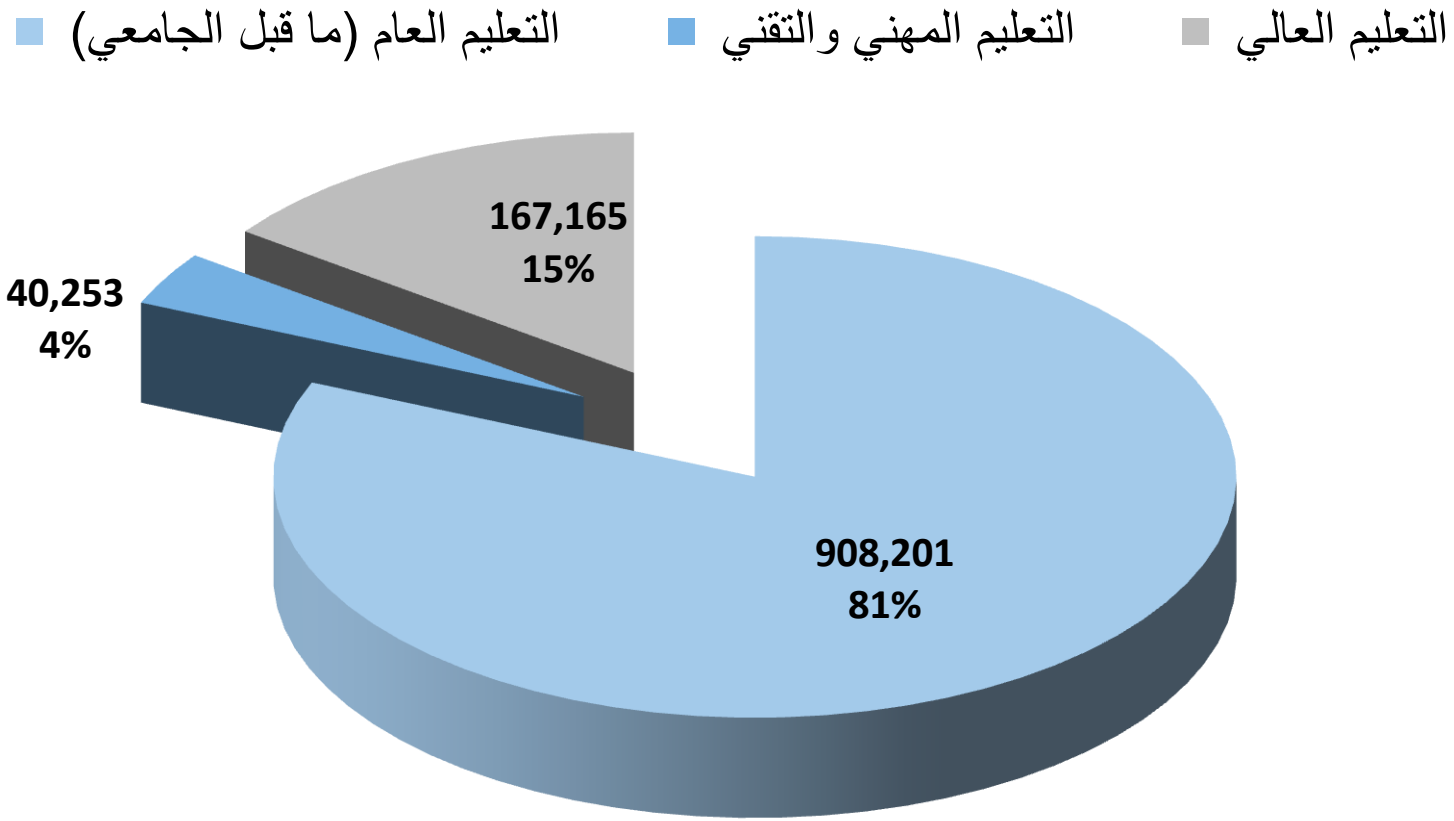

توزُع التلاميذ في المدارس للعام الدراسي 2008-2007

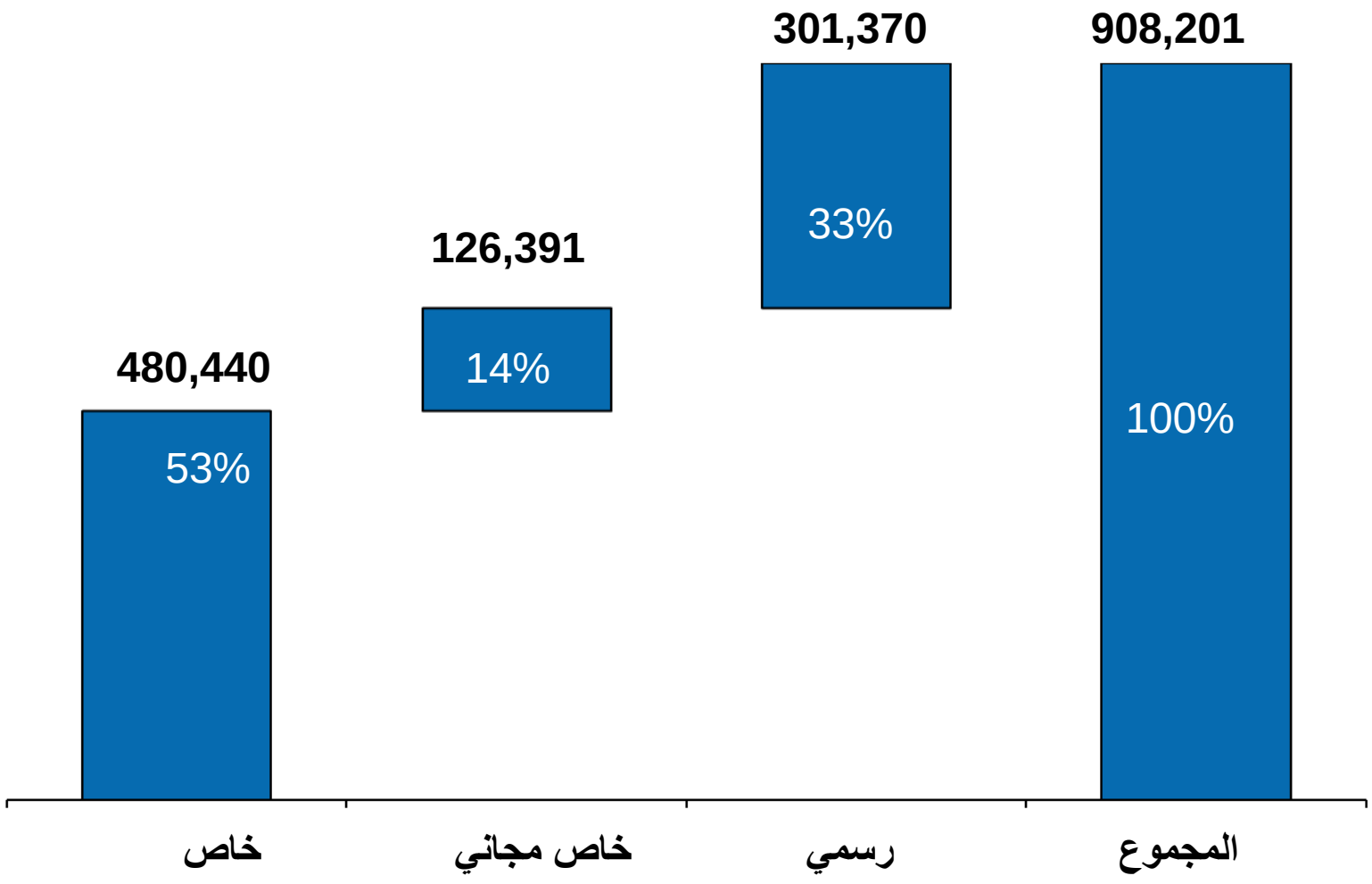

توزُع التلاميذ على المدارس للعام الدراسي 2007-2008

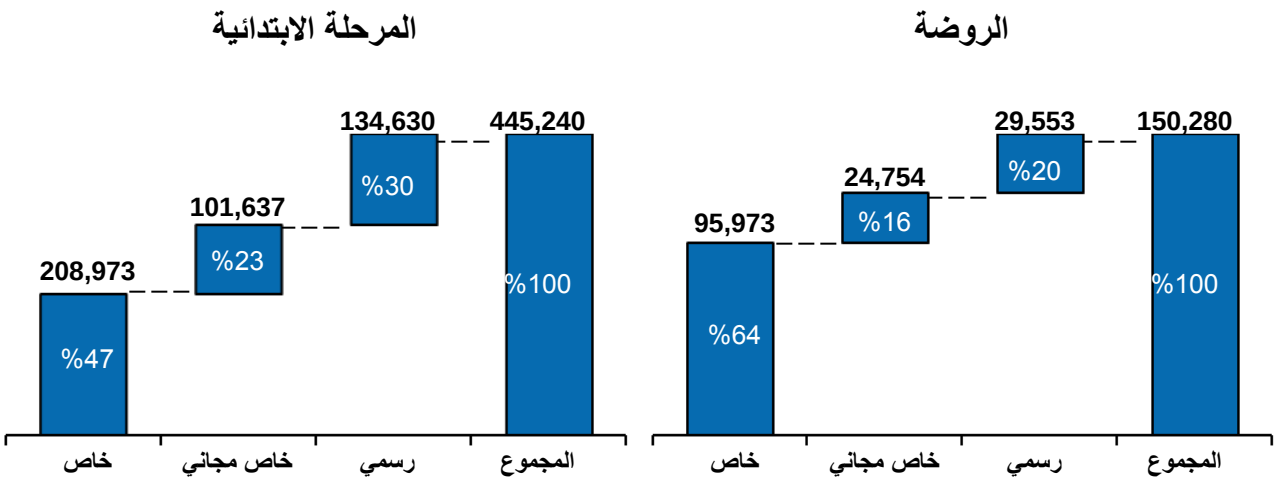

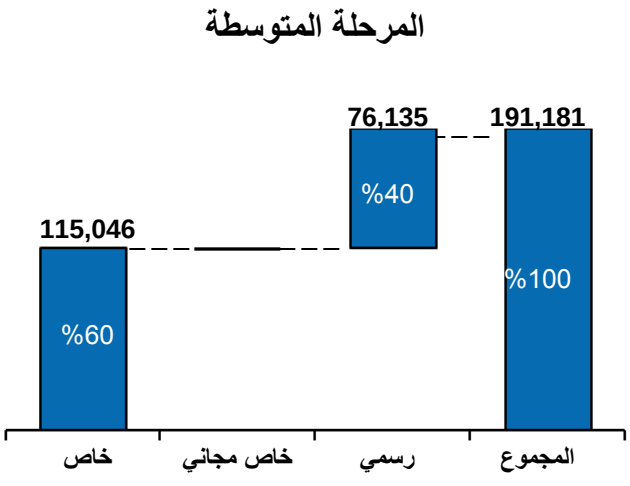

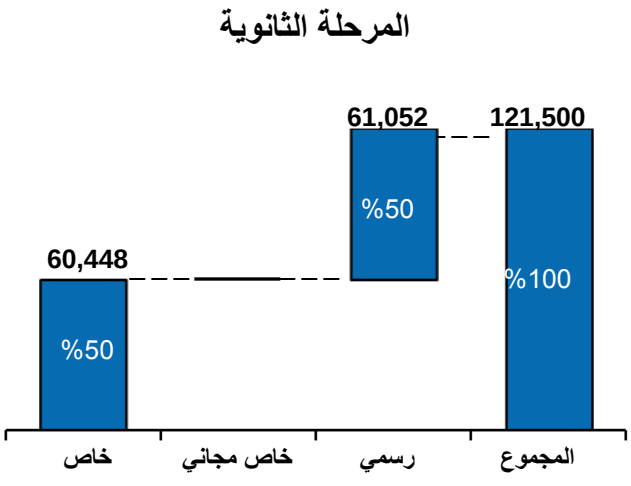

عدد تلاميذ ومعلمي التعليم العام 2007-2008

عدد المعلمين

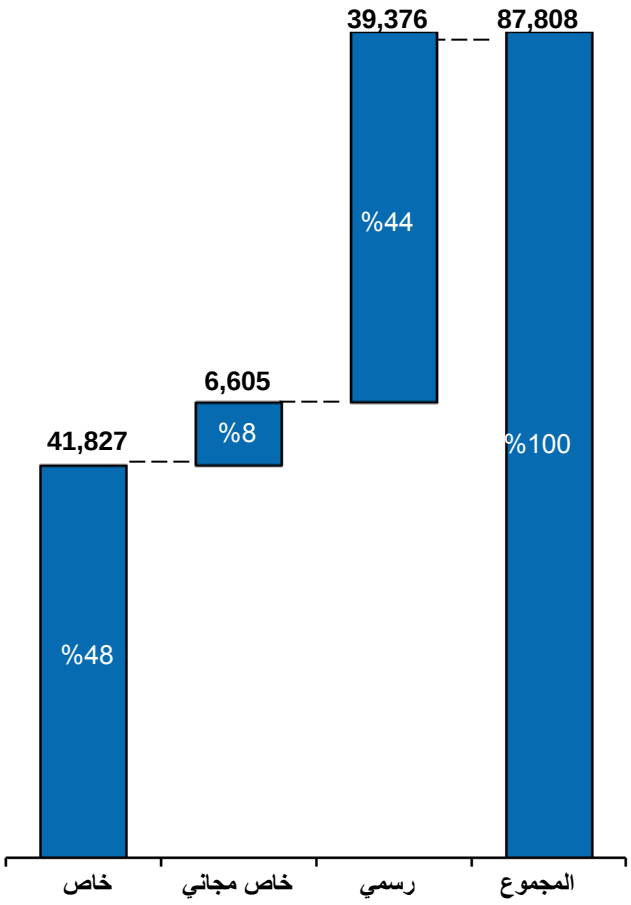

عدد التلاميذ لكل معلم

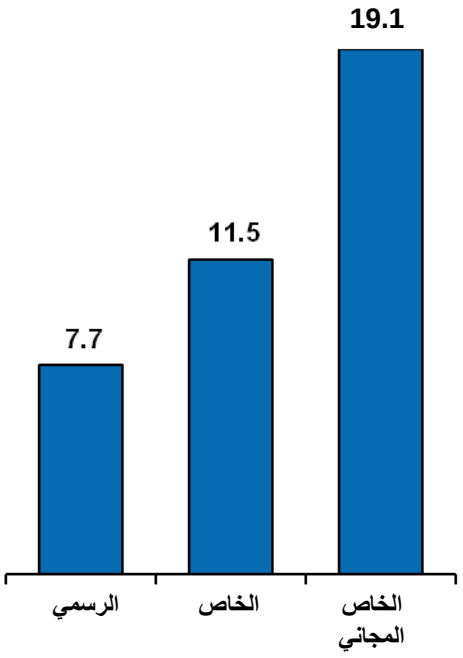

عدد التلاميذ

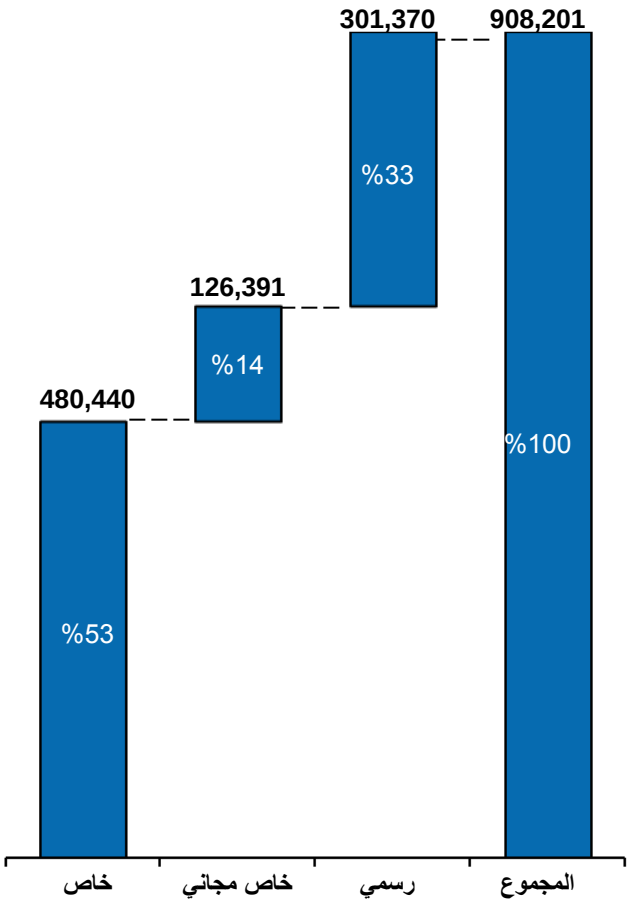
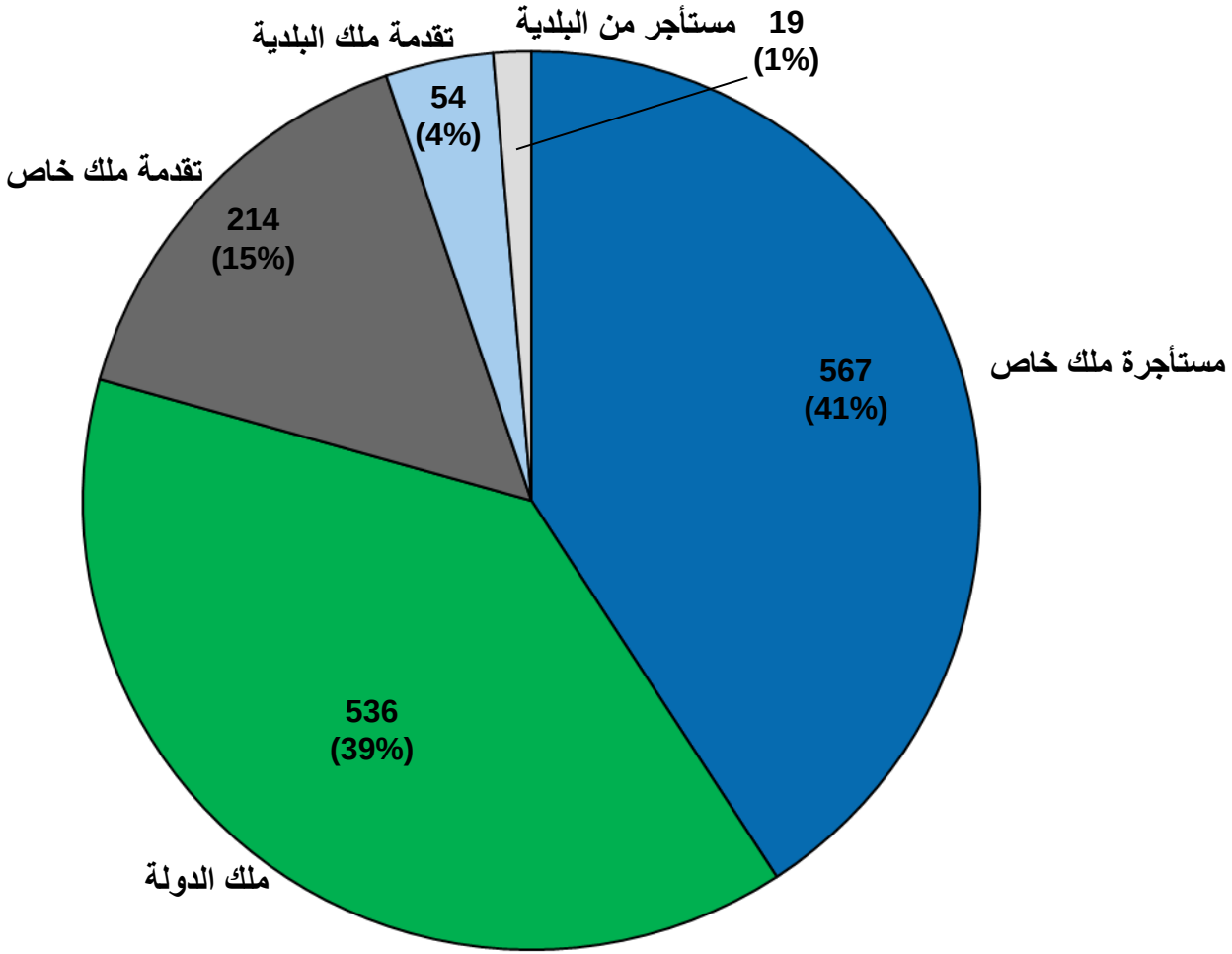
عدد الأبنية المدرسية للمدارس الرسمية 2007-2008